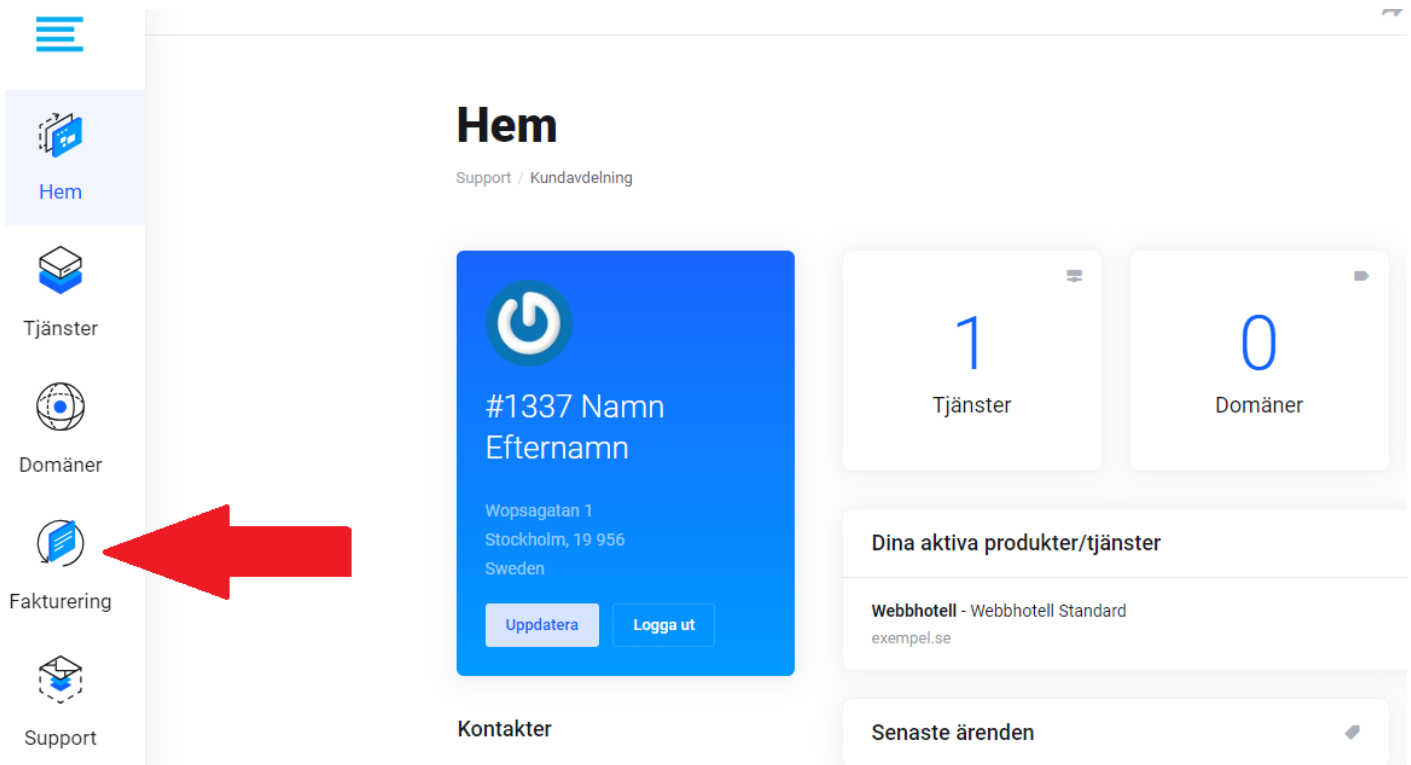


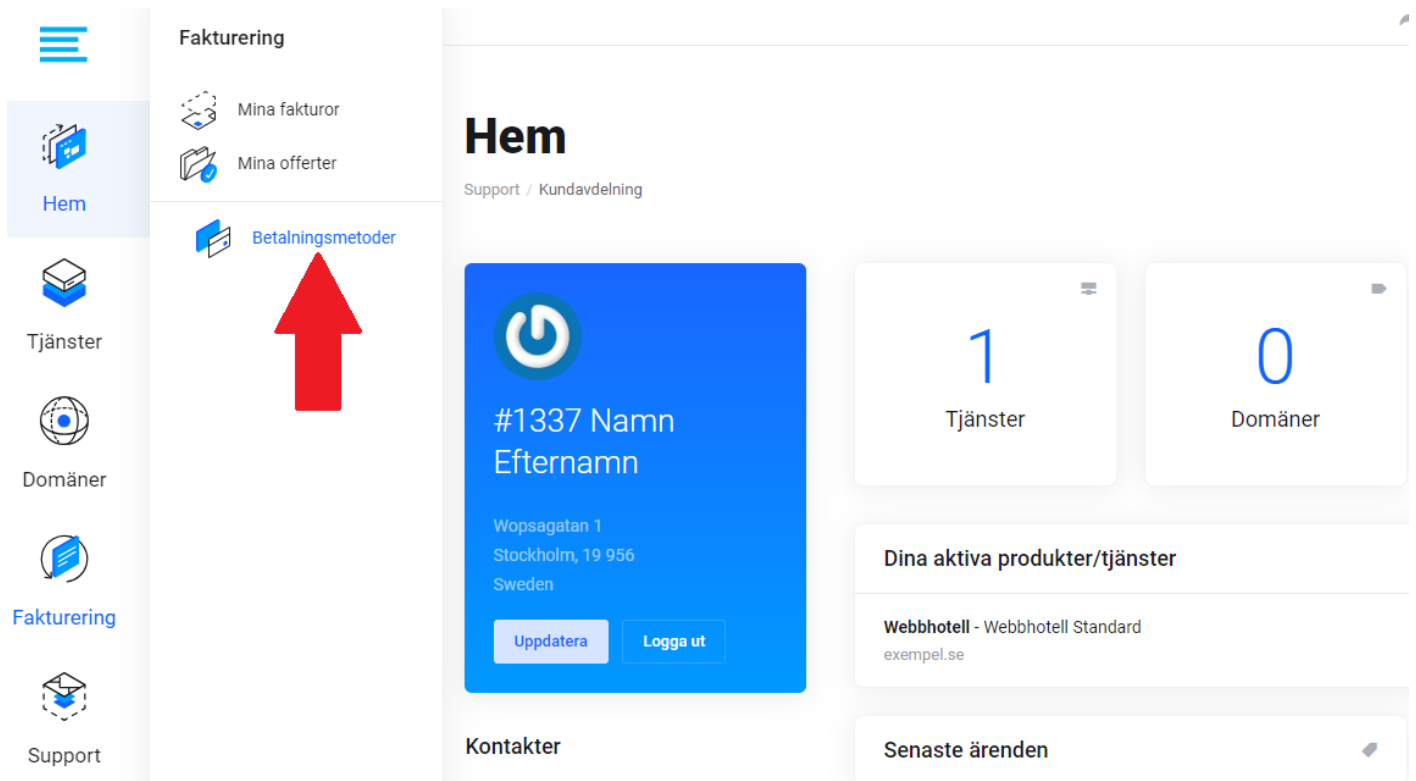
Betala med kreditkort

Först måste du logga in på kundarean, guide till det finns [HÄR](#).

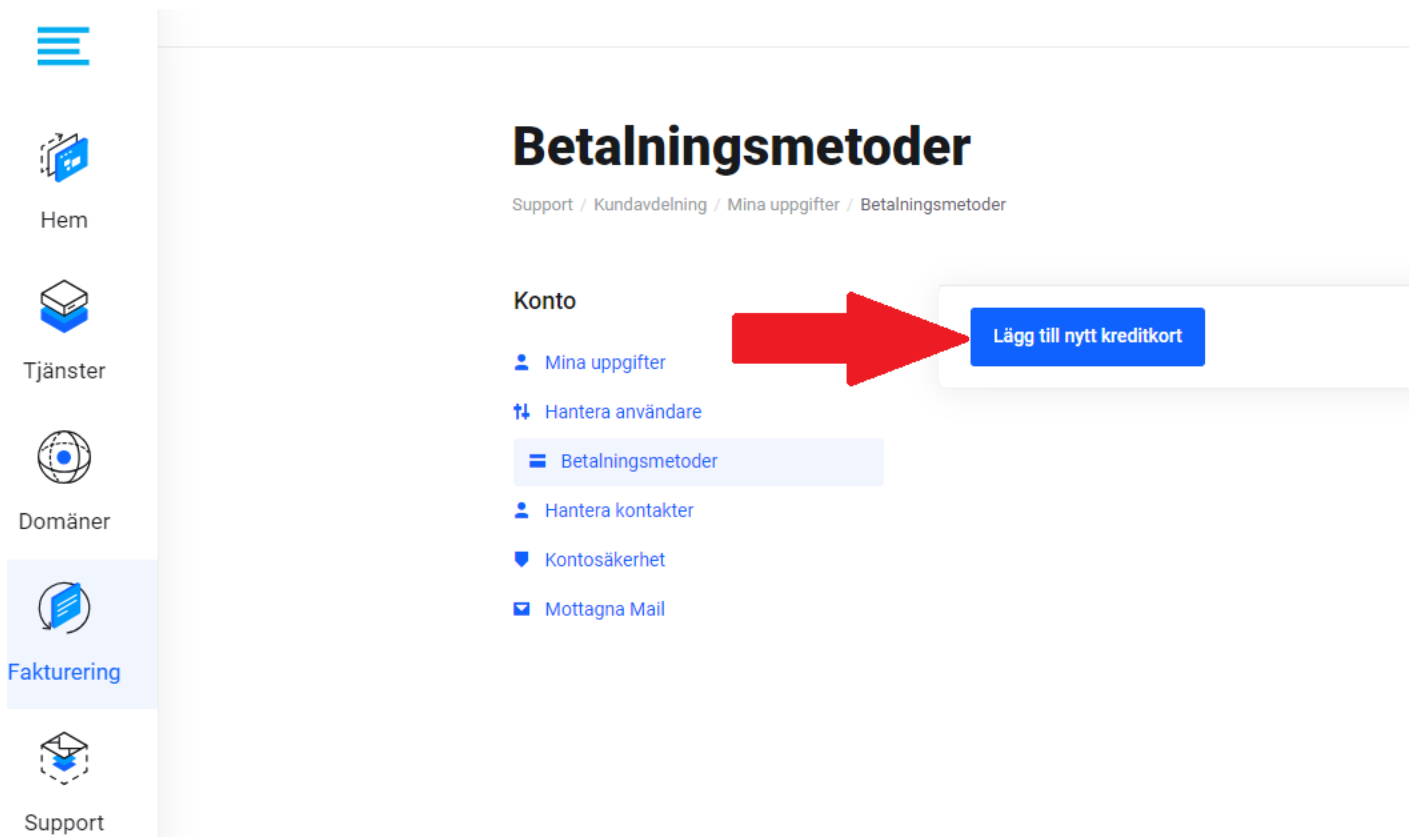
Sedan håller du muspekaren över "**Fakturerings**" som bilden nedan visar.



Därefter klickar du på "**Betalningsmetoder**" i menyn som kommer upp.



Sedan klickar du på "**Lägg till nytt kreditkort**".



Till sist fyller du i alla uppgifter och trycker sedan på "**Spara ändringar**".


Betalningsmetoder

Support / Kundavdelning / Mina uppgifter / Betalningsmetoder / Lägg till betalningsmetod


Konto

 [Mina uppgifter](#)

 [Hantera användare](#)

 [Betalningsmetoder](#)

 [Hantera kontakter](#)

 [Kontosäkerhet](#)

 [Mottagna Mail](#)

Lägg till betalningsmetod

Typ

☒ Kortbetalning

Beskrivning (Frivilligt)

Kortnummer

1234 1234 1234 1234

Förfallodatum

MM/ÅÅ

CVV/CVC2

CVC-kod

Fakturaadress

☒ Namn Efternamn Wopsagatan 1 , Stockholm , , 19 956 , SE

☐ Namn Efternamn , , , , SE

Lägg till en ny adress

Spara ändringar

Ångra

Sedan är det klart!

Wopsa sparar **INTE** några kortuppgifter som kan hamna fel.

Revision #6

Created 21 December 2022 14:35:22 by WOPSA

Updated 25 January 2024 15:15:44 by WOPSA